



Conservatorio Statale di Musica
Nicola Sala
Benevento

CONSERVATORIO "NICOLA SALA" BENEVENTO

GUIDA PRATICA ALLA COMPILAZIONE DELLA DOMANDA DI PARTECIPAZIONE PER IL CONCORSO PUBBLICO.

Documento redatto da

SeleTEK srl

Tutti i diritti sono riservati

Introduzione.....	3
1. Pre-Registrazione al concorso pubblico	4
1.1. Credenziali di accesso	5
2. Compilare la domanda	6
2.1. Annullare la domanda.....	7
3. Funzione Inoltro	8
3.1. Stampa ricevuta	9
f.a.q. Domande poste frequentemente	10

La presente guida descrive la modalità di utilizzo della piattaforma “Concorsi- online” che permette di presentare telematicamente la domanda di partecipazione ai concorsi pubblici banditi dall’ ente.

La procedura è divisa in tre fasi:

- Pre – Registrazione all’avviso pubblico;
- Compilazione della domanda di partecipazione;
- Inoltro della documentazione obbligatoria.



Si ricorda che la domanda dovrà essere inoltrata al sistema entro le ore **23.59 del giorno indicato in piattaforma**. Non sono ammesse altre forme di presentazione della domanda di partecipazione al concorso pubblico e pertanto non saranno ritenute valide le domande presentate con modalità diverse dalla presente.

In caso di errori ovvero modifiche, la domanda già inviata potrà essere annullata, ricompilata ed inviata nuovamente al sistema entro i termini previsti.

Prima di iniziare il processo di registrazione, è indispensabile leggere attentamente il bando di partecipazione al concorso pubblico e munirsi dei documenti necessari per la compilazione della domanda, quali:

- Codice fiscale;
- Documento di riconoscimento in corso di validità.

Inoltre, per portare a termine la procedura è necessario munirsi di:

- Pc Desktop/Notebook con connessione ad Internet o smartphone/tablet con connessione dati;
- Copia del documento d'identità;

In caso di supporto tecnico relativo all'utilizzo della piattaforma, è possibile chiamare il numero dedicato 099/2041500 (chiamata urbana), attivo dal lunedì al venerdì dalle 09.00 alle 13.00 e dalle 15.00 alle 17.00, oppure inviare una e-mail all'indirizzo info@gestioneconcorsipubblici.it

1. REGISTRAZIONE AL SISTEMA

L'utente si collega al sito web www.gestioneconcorsipubblici.it/conservatoriobn e seleziona il bando d'interesse. Accede alla pagina dedicata al singolo concorso pubblico e cliccando l'apposito tasto "REGISTRAZIONE" di colore giallo presente sul lato destro della pagina, passa al form di preregistrazione.



ATTENZIONE: ogni singolo concorso necessita di una nuova registrazione.

Il candidato si trova nella pagina di preregistrazione (fig.1), ed inserisce:

- i propri dati anagrafici,
- il codice fiscale e la password (che saranno utilizzati come credenziali di accesso),
- un indirizzo e-mail (*non pec*) che servirà unicamente per recuperare la password.

È necessario **prestare attenzione** alla compilazione del modulo, in quanto i dati dichiarati in fase di registrazione non sono modificabili.

1° fase: Pre Registrazione

Bando di selezione pubblica per titoli e prova teorico-pratica utile alla formazione di una graduatoria presso il Conservatorio Statale di Musica "Nicola Sala" di Benevento per assunzioni con contratti di lavoro a tempo determinato nel profilo di Coadiutore – Area I C.C.N.L. Comparto Istruzione e Ricerca/AFAM, da utilizzare per incarichi urgenti di sostituzione personale assente.

Anagrafica

Cognome

Nome

Sesso ☐ Maschile ☐ Femminile

Data Nascita

Provincia Nascita

Località di Nascita:

Codice fiscale:

Dati Utente

Email


Inserire Password

Ripetere password

Informativa

Letta la [nota informativa](#), esprimo il mio consenso al trattamento e alla comunicazione dei miei dati personali a Società che svolgono funzioni necessarie o strumentali per la presente procedura concorsuale

☐ ACCETTO LE CONDIZIONI



Se non riesci a visualizzare i caratteri nell'immagine a fianco prova ad [aggiornare l'immagine](#)

Digita i 6 caratteri che vedi nell'immagine:

fig.1

1.1

Le credenziali di accesso al sistema sono il codice fiscale del candidato e la password scelta in fase di registrazione.

Loggandosi al sistema è possibile accedere al menù utente.

È possibile recuperare la password tramite la funzione “Password dimenticata” (tasto celeste presente in home page). (fig.2)

Bando di selezione pubblica per titoli e prova teorico-pratica utile alla formazione di una graduatoria presso il Conservatorio Statale di Musica “Nicola Sala” di Benevento per assunzioni con contratti di lavoro a tempo determinato nel profilo di Coadiutore – Area I C.C.N.L. Comparto Istruzione e Ricerca/AFAM, da utilizzare per incarichi urgenti di sostituzione personale assente.

Procedura telematica per l'acquisizione delle domande



DATA TERMINE: ORE 23.59 del 21/04/2023

Accedi

Consulta il [Bando](#)

Consulta la [guida alla compilazione](#)

ATTENZIONE: per ottenere la ricevuta da parte del sistema, il candidato deve:

Registrarsi --> Compilare la domanda --> Inoltrare la documentazione

Si raccomanda di leggere tutte le indicazioni fornite durante i vari passaggi.

NOTE: Per ogni concorso è necessario effettuare una nuova registrazione.

Codice Fiscale

Inserisci Codice Fiscale

Password

Inserisci Password

Accedi

[Password Dimenticata](#)

[Registrati](#)

fig.2

Bando di selezione pubblica per titoli e prova teorico-pratica utile alla formazione di una graduatoria presso il Conservatorio Statale di Musica “Nicola Sala” di Benevento per assunzioni con contratti di lavoro a tempo determinato nel profilo di Coadiutore – Area I C.C.N.L. Comparto Istruzione e Ricerca/AFAM, da utilizzare per incarichi urgenti di sostituzione personale assente.

Procedura telematica per l'acquisizione delle domande



DATA TERMINE: ORE 23.59 del 21/04/2023

Consulta il [Bando](#)

Consulta la [guida alla compilazione](#)

ATTENZIONE: per ottenere la ricevuta da parte del sistema, il candidato deve:

Registrarsi --> Compilare la domanda --> Inoltrare la documentazione

Si raccomanda di leggere tutte le indicazioni fornite durante i vari passaggi.

NOTE: Per ogni concorso è necessario effettuare una nuova registrazione.

Compila Domanda

fig. 2.1

Cliccando il tasto “COMPILA DOMANDA” presente nel menù utente, si accede al modulo di compilazione (fig.2.1).

La domanda di partecipazione è composta da 5 paragrafi relativi alle seguenti dichiarazioni:

- Dichiarazioni relative all'anagrafica del candidato;
- Dichiarazioni relative ai requisiti generali del Bando;
- Dichiarazioni relative ai titoli di studio e ai requisiti specifici;
- Ulteriori dichiarazioni;
- Dichiarazioni conclusive.

Compilare tutti i campi richiesti dal sistema e per confermare gli stessi, cliccare il pulsante “CONFERMA”.

La domanda di partecipazione al concorso pubblico è stata presa in carico dal sistema, ma la procedura non è ancora terminata, in quanto è necessario entro la data di scadenza del bando, inoltrare la documentazione obbligatoria tramite il tasto “**INOLTRO**” presente nel menù utente. Una volta acquisita tutta la documentazione, il sistema rilascerà apposita ricevuta. *(in caso di problemi consultare le faq a fine guida)* (fig.3)



fig.3



ATTENZIONE IL CANDIDATO NON È ANCORA ISCRITTO AL CONCORSO PUBBLICO IN QUANTO È NECESSARIO INOLTARE LA DOCUMENTAZIONE OBBLIGATORIA!

2.1.

Entro i termini prestabiliti, il candidato può annullare la domanda tramite l'apposita funzione presente nel menù utente (fig.4) e procedere con una nuova compilazione.

Cliccare il pulsante “Annulla Domanda” ed accedere alla pagina di *annullo*.

Inserire la password e procedere con una nuova compilazione.



fig.4



Annullando la domanda, le domande o ricevute stampate in precedenza non avranno più valore.



Non sono ammesse correzioni manuali (a penna) sulla domanda già stampata. In caso di errore, l'unica procedura ammessa è l'annullamento della domanda mediante l'apposita funzione e la ricompilazione telematica della stessa!

3.

Cliccare il tasto “INOLTRO” (tasto di colore verde) presente nel menù utente ed accedere alla pagina che permette di inoltrare al sistema la copia dei documenti obbligatori da allegare alla domanda.

File separati	Copia documento d' identità	(Max 2 MB)
	Copia domanda firmata	(Max 2 MB)

Eventuale altra documentazione

ad es. contratti di lavoro, eventuali titoli ai fini della riserva, della precedenza o delle preferenze nella nomina ecc.

Cliccare il pulsante “Inoltro Documenti” per confermare l’inoltro della documentazione a sistema.

Attendere il caricamento dei file fino alla comparsa della nuova pagina che segnala l’avvenuta presa in carico della documentazione (fig.5)

Sarà sempre possibile verificare ciò che si è allegato!!!!

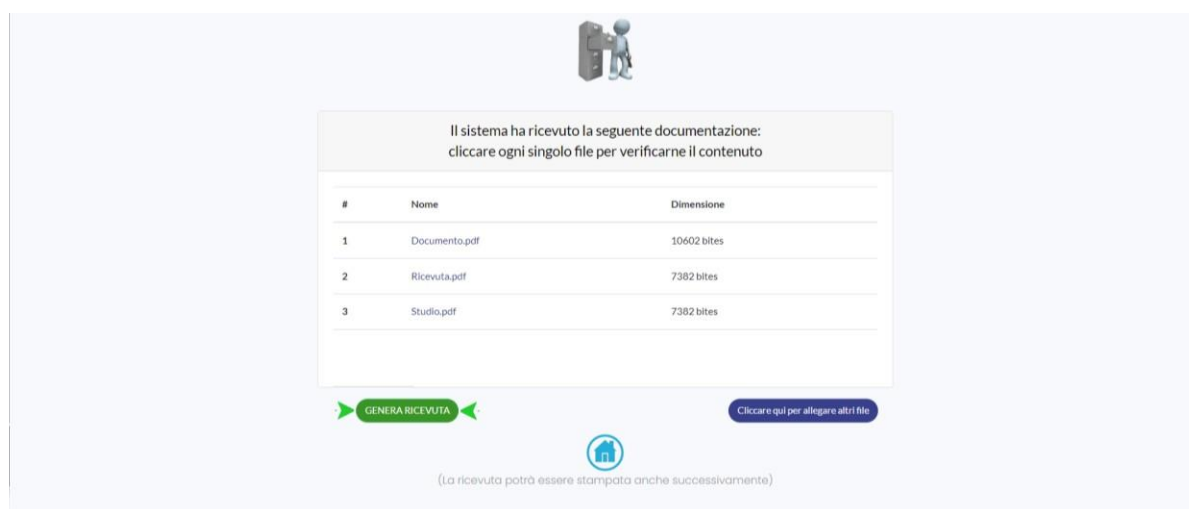


fig.5



Il formato e la dimensione massima dei file deve rispettare quanto scritto in piattaforma nella sezione upload!

3.1

A seguito dell'inoltro dei documenti, l'avvenuta presa in carico della documentazione è segnalata da una pagina di controllo ove si trova il tasto "stampa ricevuta". Cliccare il tasto (fig.6) per considerare conclusa l'iscrizione.

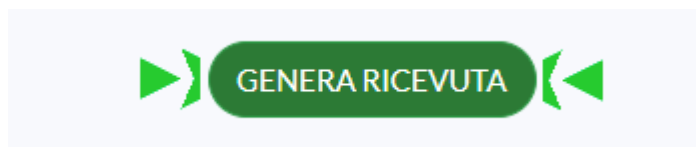


fig.6

- D: *Non ho ricevuto la mail di conferma da parte del sistema...*
 - R: il sistema non invia alcuna e-mail, le credenziali di accesso sono il codice fiscale e la password scelta durante la registrazione al sistema;
- D: *È possibile recuperare la password?*
 - R: Si tramite la funzione “password dimenticata”. Il sistema invia un’e-mail all’indirizzo dichiarato all’atto di registrazione; (controllare eventualmente la posta indesiderata);
- D: *Durante la registrazione al sistema ho inserito il nome al posto del cognome e viceversa, come faccio a modificarlo?*
 - R: Inviare una e-mail a info@gestioneconcorsipubblici.it con la richiesta e l’indicazione del dato anagrafico da modificare.
- D: *Ho compilato la domanda, ho cliccato il tasto “conferma”, ma non accade nulla*
 - R: Probabilmente la sessione è scaduta, cliccare il tasto F5 e ricompilare la domanda impiegando meno tempo. Se il problema persiste utilizzare un altro dispositivo o utilizzare una connessione affidabile;
- D: *Ho confermato la domanda, a chi devo inviare la raccomandata?*
 - R: Non c’è alcuna raccomandata da inviare. L’unico modo per inviare la domanda è l’inoltro della documentazione così come descritto nel bando.
- D: *Non riesco ad inoltrare la documentazione perché il sistema restituisce un errore durante l’upload dei file*
 - R:
 - Verificare il formato dei file: pdf o immagine;
 - Verificare la dimensione dei file: max 2MB per file;
 - Provare a caricare un file per volta;
 - Contattare l’help-desk;